

福祉の人材をお探しの事業者様へ 求人登録のご案内



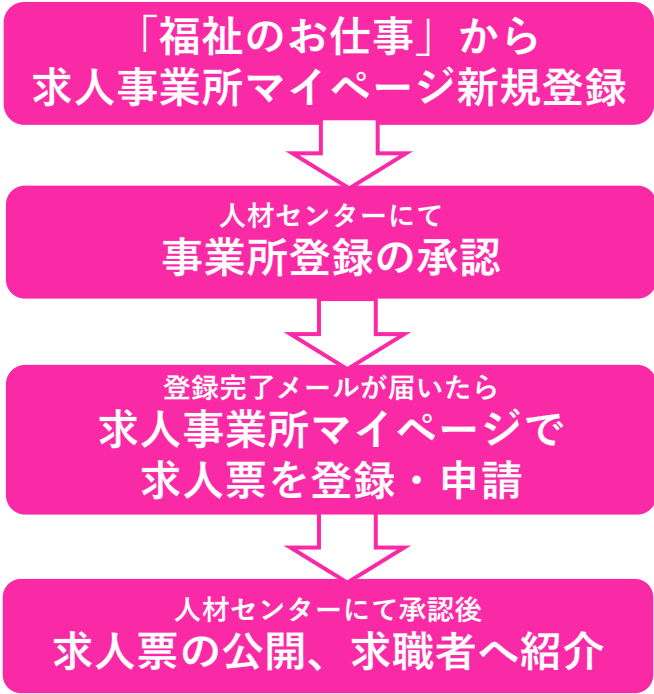
岐阜県福祉人材総合支援センターでは、福祉の現場経験豊富な職員が、福祉のお仕事を探す方と人材を求める事業所様のニーズをお聴きし、ていねいにマッチングします。

求人登録は **福祉のお仕事** Webサイトへ
<https://www.fukushi-work.jp/>

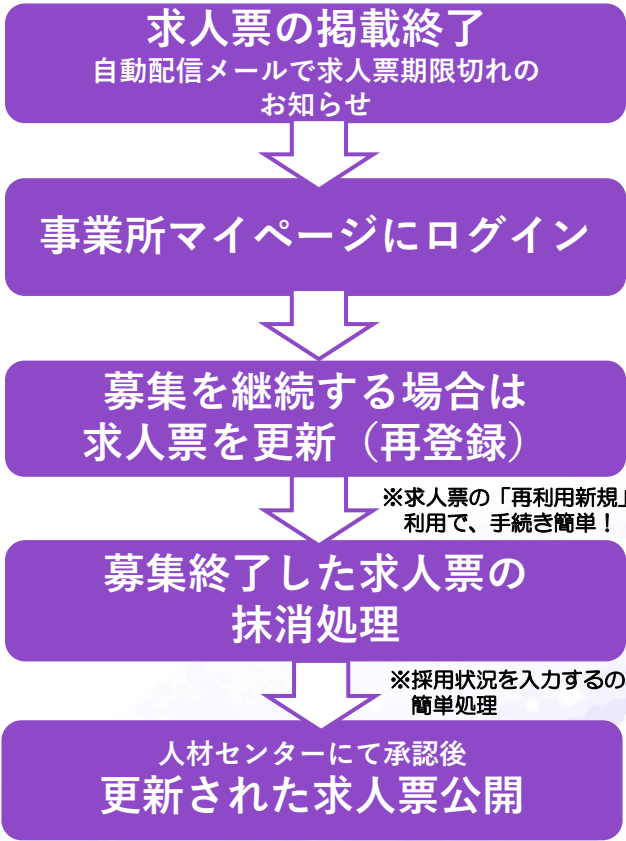
★お問い合わせTEL★058-201-1563



求人票登録までの流れ (2ページへ)



求人票の有効期限は、 登録翌々月末までです (3ページへ)



※ 再ログイン、パスワードがわからない場合については4ページをご覧ください

※求人票の「再利用新規」利用で、手続き簡単！

※採用状況を入力するのみ
簡単処理



岐阜県福祉人材総合支援センターは社会福祉法に基づき、岐阜県が指定した社会福祉協議会が運営しています
福祉人材無料職業紹介所 厚生労働大臣許可21-ム-010001
求人登録・求職者紹介・マッチングなどすべて無料

【求人取り扱い範囲】

- (1) 社会福祉事業 (2) 介護保険事業 (3) 障害者総合支援法に基づく事業
- (4) 地方自治体独自施策による福祉事業 (5) 行政の相談所等（福祉事務所等）
- (6) その他の社会福祉を目的としない事業（福祉分野の国家資格を持つ専門職に限る）



① 求人事業所登録（初回のみ）

1 『福祉のお仕事』にアクセスして「ご利用方法（新規登録）」をクリック



2 【事業所の登録申請】画面で登録先都道府県を選択 →利用規約を確認して「同意する」 →【事業所基本情報登録】表示画面で事業所 情報を入力 →「入力内容を確認する」クリック

事業所基本情報を登録する

入力作業中にブラウザの「戻る」ボタンは使用しないでください（入力中の内容が失われます）。

利用登録（事業所マイページ登録）の申請に必要な情報を入力します。
情報を入力し、「入力内容を確認する」ボタンを押してください。

ご注意：20分以内に必要事項を入力し、「入力内容確認画面に遷移」ボタンを押してください。
20分を過ぎた場合、入力した全ての情報が失われます。

【法人】※必ず入力してください

■法人名称	中央社会	[残り:27文字]
■法人名称フリガナ	チュウオウシャカイ	[残り:22文字]
■法人区分	社会福祉法人	※社会福祉協議会の場合は、「社会福祉法人」ではなく「社会福祉協議会」を選択してください。
■法人開設状況	設立済み	個人の場合は設立済みを選択してください。
法人設立年月日	2001/04/01 (YYYY/MM/DD) 2022年04月05日 → 2022/04/05	まだ設立していない場合は必ず予定日を入力してください。
■代表者名	中央太郎	[残り:16文字]
■法人地域 (最大3つ)	法人に所属する事業所がある地域を選択してください。	

～中略～

【事業所マイページログインID・パスワード】

■ログインID (メールアドレス)	【事業所マイページ登録に関する連絡先】の「連絡先e-mail」で指定したメールアドレスがログインIDとなります。 確認のためもう一度入力してください。（コピーせず手入力で入力してください）
■パスワード	ログイン時に使用するパスワードを入力してください。 容易に推測できるようなパスワードは避けてください。 ***** (半角英数4以上20文字まで)
■パスワード (確認入力)	パスワードの入力ミスを防ぐため、もう一度同じパスワードを入力してください。 *****

入力内容を確認する 「入力内容を確認する」

事業所のマイページ登録を中止する（入力したデータは破棄されます）

3 間違いなければ「この内容でクリックする」 修正する場合は「入力画面に戻る」

【法人・事業所の実施事業】

実施事業	特別養護老人ホーム (障) 居宅介護 保育所
実施事業備考	

入力画面に戻る この内容で登録する この入力内容で登録する

4 センターによる承認が完了すると『登録完了メール』が送信されます。 記載された「URL」からマイページにログイン すると求人票の登録ができます。 ※ログインID：登録のメールアドレス

② 求人票登録

1 「求人を出す」からマイページにログイン ※ログインIDは登録のメールアドレス



2 「事業所マイページ」ホーム画面の求人票一覧 の表の下にある「求人票の新規申請」クリック

事業所マイページホーム

【中央福祉人材センターからのお知らせ】

【お知らせ】

2015年12月10日 【重要なお案内】福祉のお仕事ホームページご利用の推奨環境の変更について
～中略～

【求人票一覧】

	有効	募集終了	抹消	申請中
	0 件	30 件	0 件	0 件

求人票の新規申請 求人票の新規申請をします。

3 ステップ1～7まで求人内容を入力

求人票を登録する

ご注意：情報の入力は20分以内に、【次に進む】ボタンを押してください。20分を過ぎると、入力した全ての情報が失われます。
情報入力中に破棄される場合は、必ず下書き保存ボタンを押してください。
求人職種、募集人数、新卒学生の取扱、既卒者の応募、募集期間、採用決定予定日の項目については、登録後は変更できません。
変更が必要な場合は、一旦登録を抹消し、再度新規に登録しなおす必要があります。
再利用率新規を利用し、求人票の掲載期間延長を申請する場合、雇用開始日・募集期間等の日時を更新する必要があります。

前に戻る ステップ1 取扱説明 ステップ2 就業場所 ステップ3 職種・条件 ステップ4 賃金・時間 ステップ5 応募・選考 ステップ6 事業所紹介 ステップ7 入力確認 次に進む

ステップ1は取扱説明、 ステップ2～ステップ6で求人票の必要情報を入力、 ※ステップ6の事業所PR（裏面参照）は求人票ではなく 求人検索一覧で表示されます ステップ7で自己申告書の登録 ※2023年4月～

4 ステップ8で入力内容を確認して次へ進む 間違いがなければ「この内容で申請する」 修正は「前へ戻る」

【事業所紹介】※求人票には記載されませんが、求人票の検索結果一覧でメインに表示される項目です。

キャッチコピー
事業所メッセージ
事業所の写真

この内容で申請する 修正は「前へ戻る」をクリック

前に戻る ステップ1 取扱説明 ステップ2 就業場所 ステップ3 職種・条件 ステップ4 賃金・時間 ステップ5 応募・選考 ステップ6 事業所紹介 ステップ7 入力確認 次に進む

申請完了
センターの承認をお待ちください

③ 求人票の再登録（更新）

1 マイページにログインして継続する求人票を選択

事業所マイページホーム

【中央福祉人材センターからのお知らせ】

【お知らせ】
 2015年07月23日 【募集終了】平成27年度 社会福祉士実務試験
 2015年05月29日 平成27年度雇用関係助成金について

【求人票一覧】

有効	募集終了	抹消	申請中
0件	0件	30件	0件

求人票の新規申請

求人票の新規申請をします。

更新したい求人票の状態（有効・募集終了・抹消）いずれかの件数をクリック

2 一覧から継続する求人票番号を選択、クリック

【求人票一覧】

有効 (0)

募集終了 (0)

抹消 (30)

申請中 (0)

下書き (2)

抹消申請された求人票です。
求人票番号をクリックすると以下のことができます。
①新規求人票の作成・・・「再利用新規」ボタンを押すと、求人票の内容をコピーして、新しい求人票を作成できます。

求人票番号	求人職種	雇用形態	募集	応募	紹
2100-2203-00069	事務職	兼勤（正職員以外）	1	0	
2100-2202-00205	事務職	兼勤（正職員以外）	2	0	

3 求人票情報が表示されます。表示下部の「再利用新規」をクリック

【求人票情報】

求人票番号	2100-2203-00069
取扱対象	対象
状態区分	抹消済み
求人職種	事務職

修正	公開している求人票の内容を修正します。
採否状況閲覧	求職者一覧から各求職者の採否結果を登録します。
抹消申請	公開が終了した求人票の抹消申請を行います。次画面で採否結果が「選考中」を登録します。
再利用新規	この求人票の内容をコピーして、新しい求人票を申請します。

4 前回の登録内容が表示されます。ステップ2～6まで必要に応じ変更、ステップ7で入力内容を確認し、間違いがなければ申請

事業所管理 求人票管理 応募管理 紹介状況管理 スカウト管理 情報提供 ログアウト

求人票を登録する

ご注意：情報の入力は20分以内に行い、「次に進む」ボタンを押してください。20分を過ぎると、入力した全ての情報が失われます。
 情報入力中に失われる場合は、必ず下書き保存ボタンを押してください。
 求人職種・募集人数・給与学生の取扱・既卒者の応募・募集期間・採用決定予定日の項目については、登録後は変更できません。
 変更が必要な場合は、一旦登録を抹消し、再度新規に登録しなおす必要があります。

前に戻る ステップ1 取扱範囲 ステップ2 就業場所 ステップ3 職種・条件 ステップ4 賃金・時間 ステップ5 応募・選考 ステップ6 入力確認 ステップ7 入力確認

ステップ-1 職業紹介の取扱範囲等の確認

【取扱範囲についてご確認ください】

第二次試験：平成30年10月10日（水）岐阜県福祉・農業会館2階研修室等
 ○グループディスカッション・集団面接 ※時間は第一次試験合格者に通知
 第三次
 ○面接試験（集団）※時間は第一次試験合格者に通知します。

この内容で申請する

センターの承認作業後に公開されます

④ 求人票の抹消・採否登録

1 マイページにログインして求人票一覧の「募集終了」の件数をクリック

HOME 事業所管理 求人票管理 応募管理 紹介状況管理 在職状況管理 スカウト管理 情報提供

事業所マイページホーム

【中央福祉人材センターからのお知らせ】

【お知らせ】
 ~中略~

【求人票一覧】 公開が終了した求人票（募集終了）は採否結果を入力し、抹消申請をしてください。

有効	募集終了	抹消	申請中
0件	10件	30件	0件

求人票の新規申請

求人票の新規申請をします。

募集終了の件数をクリック

2 求人票一覧が表示されるので、抹消する求人票番号を選択しクリック
 表示された求人情報下の「抹消申請」をクリック

【求人情報】

求人票番号	2100-2303-00244
取扱対象	対象
状態区分	採否待ち（センター処理中）
性別：男性	性別：女性（性別が不明の場合は「不明」と入力してください）

修正	公開している求人票の内容を修正します。
採否状況閲覧	求職者一覧から各求職者の採否結果を登録します。
抹消申請	公開が終了した求人票を抹消します。次画面で採否結果が「選考中」の求職者がいないことを確認してください。
再利用新規	この求人票の内容をコピーして、新しい求人票を申請します。

3 応募・紹介の採否結果を確認
 他機関からの採用状況を登録し、入力内容を確認する

2023年4月1日から入力がシンプルになりました

【応募一覧】 データが登録されていません。 応募・紹介がある場合は表示されます。採否結果が未登録であれば「編集」ボタンから採否登録する
 【紹介一覧】 データが登録されていません。

【他機関からの採用状況】

他機関からの採用数	1人
他機関名	<input type="checkbox"/> 求人広告 <input type="checkbox"/> ハローワーク <input type="checkbox"/> その他の紹介事業者 <input type="checkbox"/> その他

他機関からの採用者があれば、採用数・機関名をチェック（無しの場合は0を入力）

不足	応募による採用数	紹介による採用数	他機関の紹介による採用数
	0	0	0

入力内容を確認する

4 表示された画面で登録内容を確認し「抹消申請する」をクリック

【採用人数の充足状況】

充足 / 不足	採用数
充足	応募による採用数 0 + 紹介による採用数 0 + 他機関の紹介による採用数 1 = 1

入力画面に戻る

抹消申請する

「抹消申請する」



こんな時は・・・

Q：事業所登録後、再ログインの仕方がわからない

A：次の手順でログインしてください

- ①「福祉のお仕事」Webサイトにアクセス
- ②「求人を出す」クリック
- ③ ログイン画面でIDとパスワード入力

Q：IDがわからない

A：IDは登録いただいたメールアドレスです。
不明な場合は人材センターまで電話にてお問い合わせください。

Q：パスワードを忘れた

A：ログイン画面の下部「パスワードを忘れた方はこちら」から再設定できます。その際に登録されたメールアドレスが必要です。

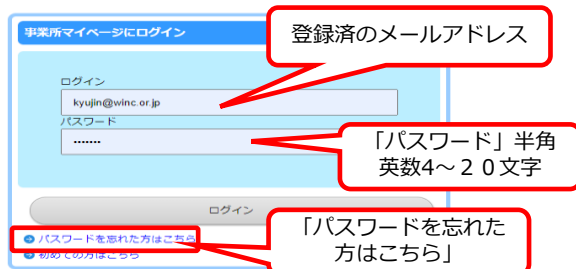
Q：その他「福祉のお仕事」の機能

A：公開中の求人票の内容変更や取り下げ
スカウト機能など

★登録された求人情報は、「月刊求人マガジン」に掲載！求職者へ郵送、また求職者が集まる場所で配布します。



福祉のお仕事 求人事業所マイページ



「福祉のお仕事」Webサイト

求人事業所の方も、求職者も使いやすさ・見やすさUP！

求職者が求める情報を発信できます

求人票に事業所様からのメッセージや職場の雰囲気や伝わる写真を掲載できます。
求職者が求人検索した結果一覧で、事業所からのメッセージや写真が表示されます。
求職者へのアピールにご活用ください。

＜お知らせ＞2023年4月より、事業所マイページ「求人票閲覧画面」で、求人票を印刷できるようになりました。求職者の方への説明の際などにお役立てください。

令和5年度 各地域で就職フェアを開催！

開催地域	日程
飛騨地域	高山市 5月27日(土)
中濃地域	関市 6月11日(日)
岐阜地域Ⅰ	岐阜市 7月1日(土)
西濃地域	大垣市 9月30日(土)
岐阜地域Ⅱ	岐阜市 10月14日(土)
東濃地域	多治見市 2月10日(土)

令和5年度 福祉のお仕事フェアシリーズ

各地域で就職フェアを開催。
出展募集はホームページ等でご案内します。

岐阜県福祉人材総合支援センターの強み

◎福祉現場の経験豊かな専門員がマッチング支援

求人事業所様のニーズと求職者の方々の意向を把握した、きめ細やかな対応。即戦力になる方に出会うことも

◎「福祉のお仕事」Webサイト（無料求人登録）では求職者にメッセージ発信も

求人情報はインターネットで公開、また『月刊求人マガジン』に掲載し求職者全員に毎月配布
ハローワークやモレラ岐阜さん1階に設置する人材センターPR塔『ともにんスタンド』にマガジンを配架
専門員によるサポートで、求人登録も楽々簡単！

◎求職者の方の入職後のお悩み相談に対応する「サポートダイヤル」も設置

早期離職の防止になることも

◎求職者紹介・あっせんはすべて無料

有料紹介は費用がかかる…など、求人ですべて困っている事業所様、まずは人材センターまでお電話ください！



岐阜県社会福祉協議会
岐阜県福祉人材総合支援センター
TEL:058-201-1563
Webサイト▶<https://www.fukushijinza.jp/>

